



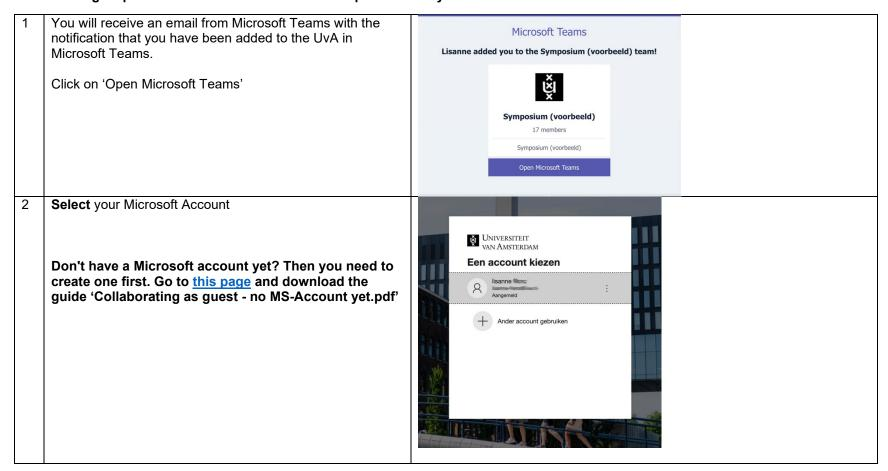




Collaborating with the UvA as a guest

This manual explains how to get access to a UvA Team in Microsoft Teams. This is the manual for when you already have a Microsoft Account.

The following steps will take about 10 minutes to complete and only have to be followed once.

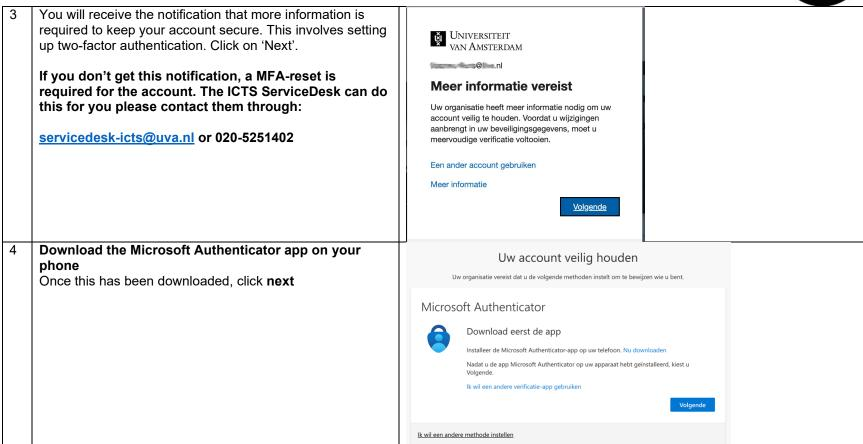










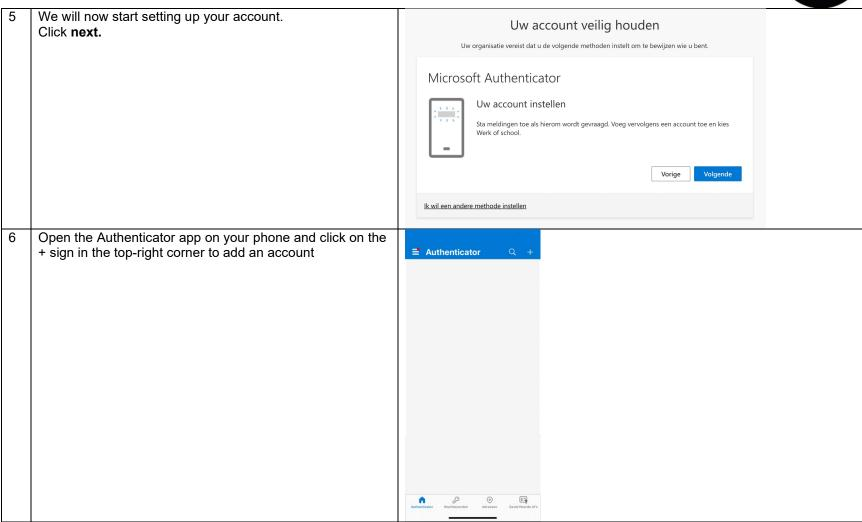




















7	Choose: 'Work or school' account		
\	Choose. Work of School account		
		Account toevoegen	
		WELK SOORT ACCOUNT VOEGT U TOE?	
		Persoonlijk account >	
		Werk- of schoolaccount	
		Overig (Google, Facebook, enzovoort)	
8	Choose: Scan QR-code		
		Werk- of schoolaccount toevoegen	
		Aanmelden	
		QR-code scannen	
9	Make sure you allow the Authenticator app to access your	Uw account veilig houden	
	camera so that you can scan the QR code.	Uw organisatie vereist dat u de volgende methoden instelt om te bewijzen wie u bent.	
	Scan the QR code with your phone and click on 'Next'.	Microsoft Authenticator	
		De QR-code scannen	
		Gebruik de Microsoft Authenticator-app om de QR-code te scannen. Hierdoor wordt de Microsoft Authenticator-app verbonden met uw account.	
		Nadat u de QR-code hebt gescand, kiest u Volgende.	
		Kan de afbeelding niet worden gescand?	
		Vorige Volgende	
		lk wil een andere methode instellen	
10			
10			









